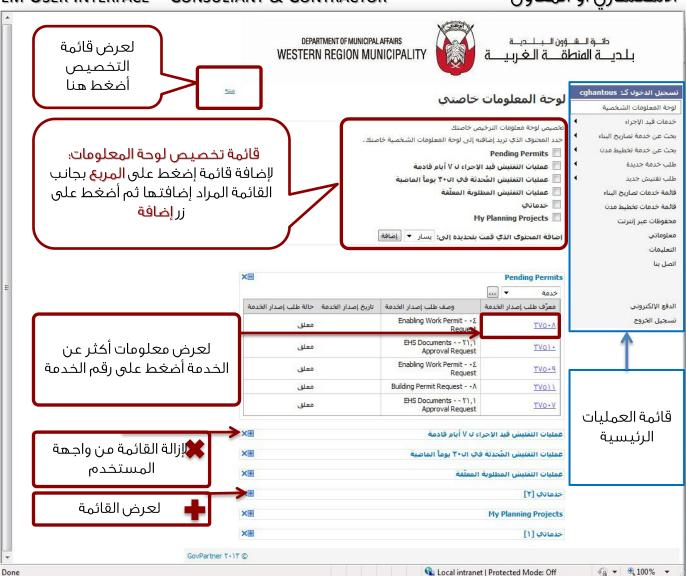


## الخــطــوات الإرشــاديــة لنظــام تــراخــيــص الــبــنــاء الالكتروني STEEPS TUTORIAL FOR BUILDING PERMITS ONLINE SYSTEM

#### System User Interface – Consultant & Contractor

# الواجهة الرئيسية للنظام – الأستشاري أو المقاول



#### لوحة المعلومات الشخصية:

تتيح لك هذه العملية تخصيص اللوحة الخاصة بك و ذلك لعرض جميع المعاملات المقدمة و التي تم أنحازها

و ذلك بقوائم منفصلة تتضمن معلومات عن حالة الطلب المقدم (تمت الموافقة أو رفض أو معلق و وصف الخدمة و رقم الخدمة)





#### **NEW BUILDING PERMIT'S REQUEST**

### طلب خدمة جديدة

#### <mark>طلب خدمة جديدة:</mark> تتيح لك هذه العملية تقديم طلب جديد و ذلك من خلال عدة خطوات





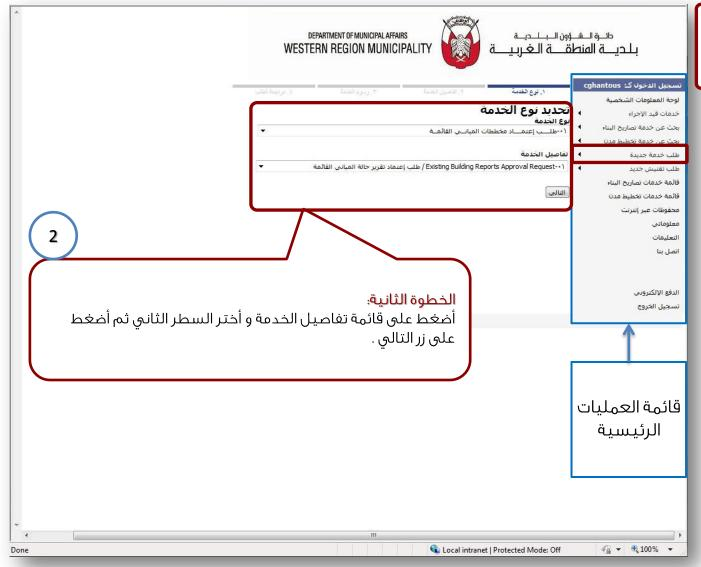




### **NEW BUILDING PERMIT'S REQUEST**

## طلب خدمة جديدة

#### <mark>طلب خدمة جديدة:</mark> تتيح لك هذه العملية تقديم طلب جديد و ذلك من خلال عدة خطوات





## الخــطــوات الإرشــاديــة لنظــام تــراخــيــص الــبــنــاء الالكتروني STEEPS TUTORIAL FOR BUILDING PERMITS ONLINE SYSTEM

### طلب خدمة جديدة

## طلب خدمة جديدة:

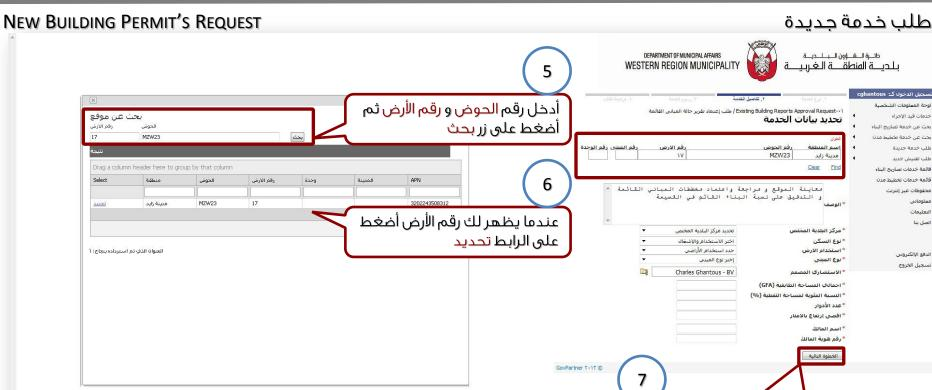
# NEW BUILDING PERMIT'S REQUEST

4	DEPARTMENT OF MUNICIPAL AFFAIRS WESTERN REGION MUNICIPALIT	ون البلدية غــة الغربيــة	دائــــــــــــــــــــــــــــــــــــ
( T )	¥ ۲ برزر المشابة الراجية الطاب	ا يوم الحدية ٢. تقاصيل الخدم	تسجیل الدخول ک: cghantous
الخطوة الثالثة؛ أضغط على الرابط FIND و		Existing Building Reports Approval Request-۱۱ تحدید بیانات الخدمة	لوحة المعلومات الشخصية خدمات قيد الإجراء پحث عن خدمة تصاريخ البناء پحث عن خدمة تخطيط مدن
ذلك لتحديد الأرض من النظام	رقم الارض وقم المننى وقم الو	اسم المنطقة رقم الحوض Clear Find	طلب خدمة جديدة   طلب تفتيش جديد  قائمة خدمات تصاريح البناء
	واعتماد مخططات العباني القائمة ^ ناءُ القائم في القسيمة	معاينة الموقع و مراجعة و التدفيق على نسبة الب *الوصف	قائمة خدمات تخطيط مدن محقوظات عبر إنترنت معلوماتي التعليمات اتصل بنا
(3)	تحديد مركز البلدية المختص  ▼	* مركز البلدية المختص	3,0
	اختر الاستخدام والإشغال ▼	*نوع السكن	
8=1 11 8 11 2 11	حدد استخدام الأراضي ▼ إختر نوع المبني ▼	* استخدام الارض * نوع المبنى	الدفع الإلكتروني
الخطوة الرابعة:	Charles Ghantous - BV	*الاستشاري المصمم	تسجيل الخروج
من قائمِة تحديد بيانات		* احمالكِ المساحة الطابقية (GFA)	<b>A</b>
الخدمة أدخل البيانات		* النسبة المئوية لمساحة التغطية (%)	T
المطلوبة في الحقول ثم		*عدد الأدوار	
أضغط على زر الخطوة		*اقصى إرتفاع بالامتار	
1 11 2		* اسم المالك	
التالية.		*رقم هوية المالك	قائمة العمليات
		الخطوة التالية	الرئيسية
GovPartner 1	IT ©		انزنیسیه
*			
Done		Local intranet   Protected Mode: Off	← ■ 100% ▼





# الخـطـوات الإرشـاديـة لنظـام تــراخــيــص الــبــنـاء الالكتروني STEEPS TUTORIAL FOR BUILDING PERMITS ONLINE SYSTEM



#### طلب خدمة جديدة:

√ ▼ ■ 100% ▼

تتيح لك هذه العملية تقديم طلب جديد و ذلك من خلال عدة خطوات



تتمكن من الخطوات السابقة من تحديد الأرض من على النظام

Q Local intranet | Protected Mode: Off

أضغط على زر الخطوة التالية



## الخـطـوات الإرشـاديــة لنظـام تــراخــيــص الــبــنــاء الالكتروني STEEPS TUTORIAL FOR BUILDING PERMITS ONLINE SYSTEM

#### **NEW BUILDING PERMIT'S REQUEST**

#### طلب خدمة جديدة





تقديم إعادة البدء

عند التأكد من المعلومات المقدمة أضغط على الزر تقديم

GovPartner ₹+1₹ ©





#### **NEW BUILDING PERMIT'S REQUEST**

### طلب خدمة جديدة



Q Local intranet | Protected Mode: Off

Done

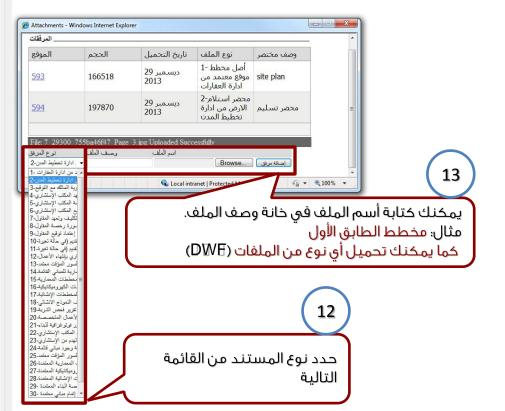


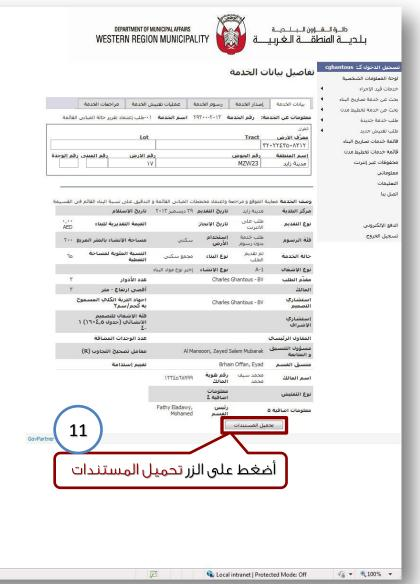
## الخـطـوات الإرشـاديـة لنظـام تــراخــيــص الــبــنــاء الالكتروني STEEPS TUTORIAL FOR BUILDING PERMITS ONLINE SYSTEM

#### طلب خدمة جديدة

## New Building Permit's Request





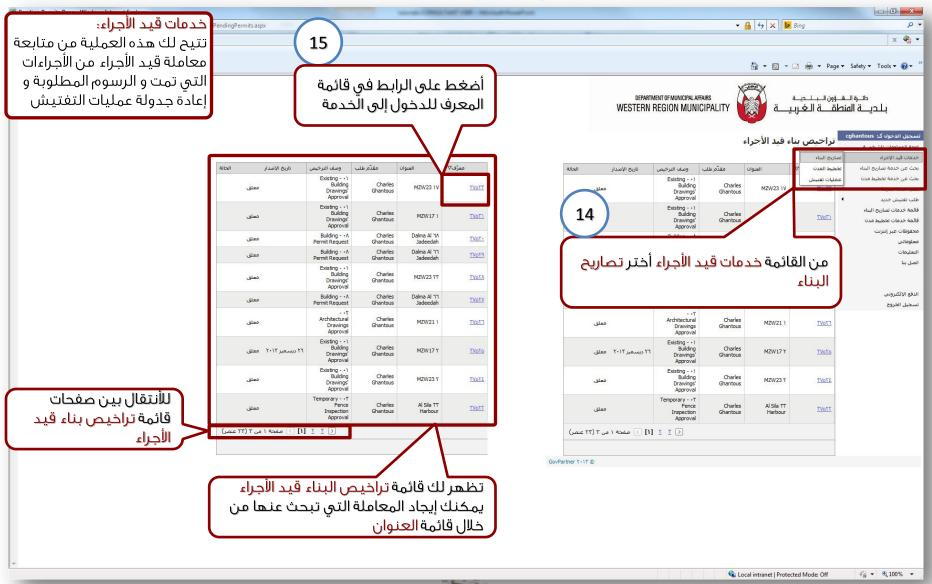




## الخـطـوات الإرشـاديـة لنظـام تــراخــيــص الــبــنــاء الالكتروني STEEPS TUTORIAL FOR BUILDING PERMITS ONLINE SYSTEM

### ONLINE UNDER PROCESS APPLICATION'S

## خدمات قيد الأجراء – متابعة معاملة قيد الأجراء من النظام







#### ONLINE UNDER PROCESS APPLICATION'S

## خدمات قيد الأجراء – متابعة معاملة قيد الأجراء من النظام



من الرابط تحميل / عرض مرفقات

إعادة جدولة عمليات التفتيش





#### APPLICATION'S DONE & FEES

# خدمات تم إنجازها – طباعة النتائج و دفع الرسوم



## الخطوات الإرشاديـة لنظـام تــراخــيــص الــبــنــاء الالكتروني STEEPS TUTORIAL FOR BUILDING PERMITS ONLINE SYSTEM



#### APPLICATION'S DONE & FEES

## خدمات تم إنجازها – طباعة النتائج و دفع الرسوم



ُّا– إ<u>صدار الخدمة</u>؛ يمكنك الإطلاع على حالة أصدار الخدمة و فى حال صدورها يظهر لك زر طباعة و ذلك لطّباعة النموذج الخاص بالخدمة طباعة

عمليات تفتيش الخدمة

عمليات تفتيش الخدمة إصدار الخدمة رسوم الخدمة التاريخ وقت الجدول صباحًا/مساءً 7277200

٣ عمليات تفتيش الخدمة: يمكنك الإطلاع

على حالة موعد التفتيش من خلال القائمة

الحالة مثال ؛ موعد مكتمل

رابط تحميل الملفات (الملاحظات على المخططات المقدمة) تحميل / عرض مرفقات



٥- مراحعات الخدمة: يمكنك الإطلاع على نتيجة الموافقات على الخدمة من قائمة حالة مراجعة الخدمة أو الملاحظات على المخططات المقدمة من الرابط تحميل / عرض مرفقات

No data to display

خدمات قبد الأجراء:

تتبح لك هذه العملية من متابعة معاملة قيد الأجراء من الأجراءات التى تمت و الرسوم المطلوبة و إعادة جدولة عمليات التفتيش

ner T - 11" ©